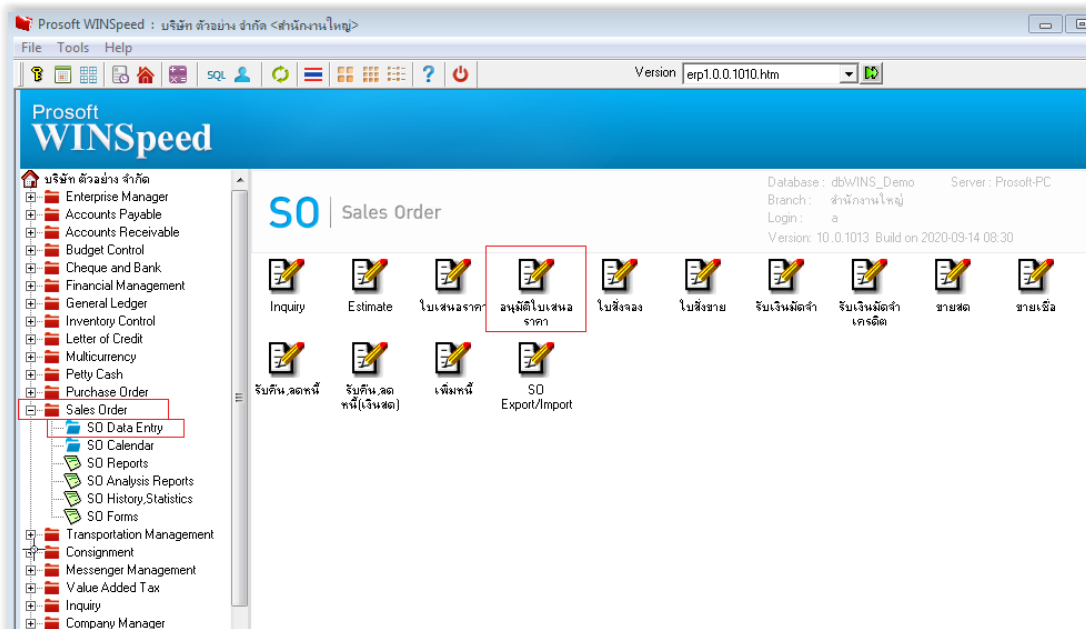


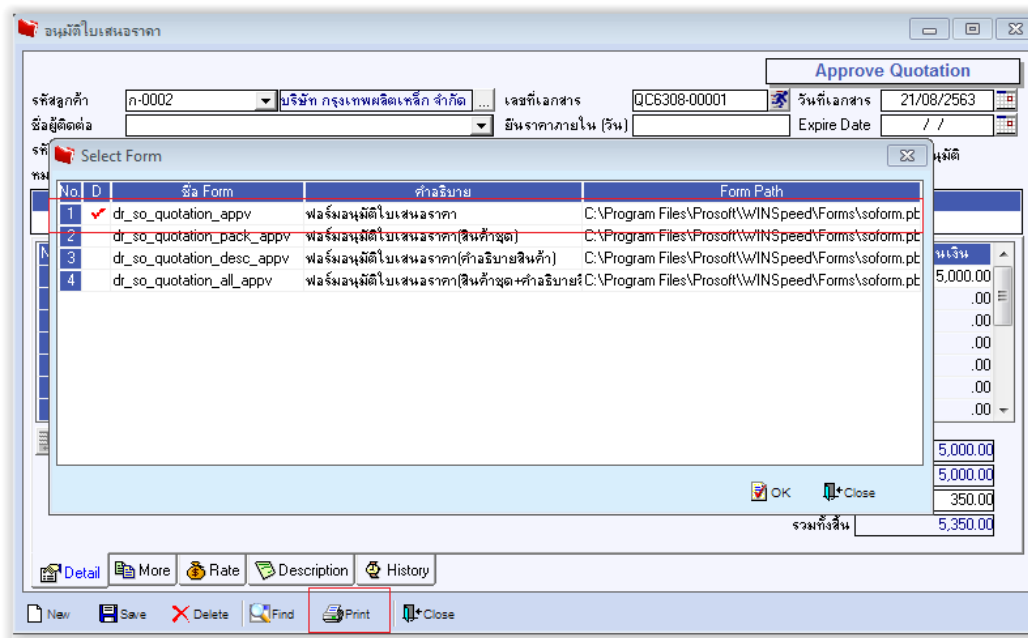
ระบบ Sales Order

- โปรแกรมอัตโนมัติใบเสนอราคาสามารถ Design เพิ่มแสดง Column สาขาของลูกค้าได้

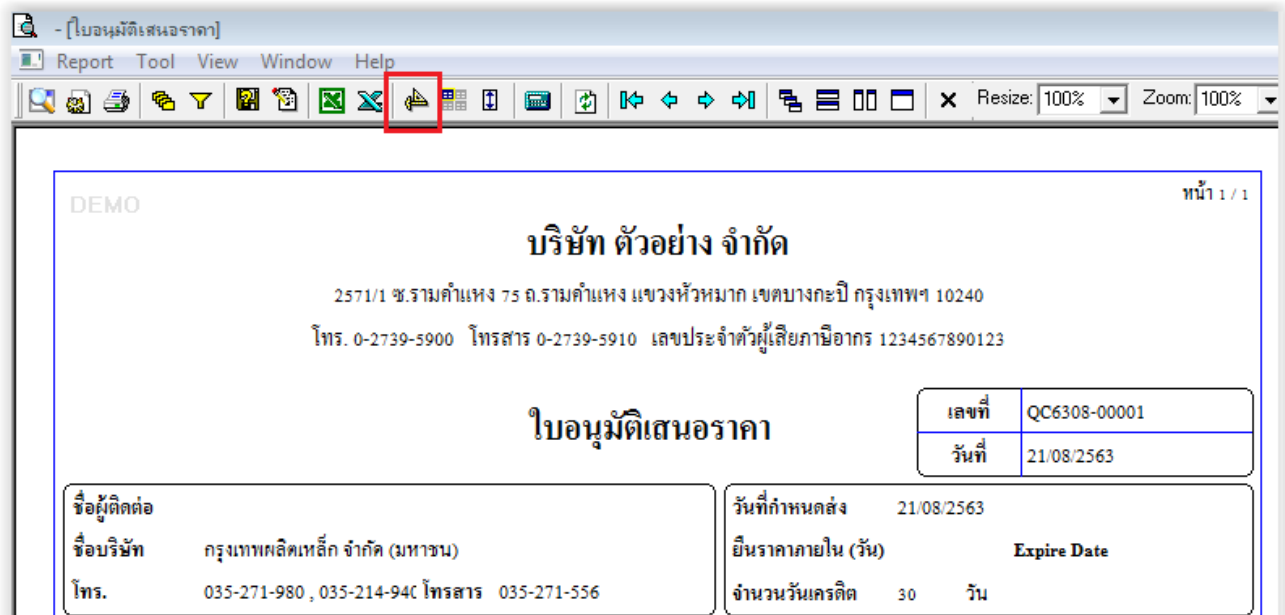
1. เข้าที่ระบบ Sales Order > SO Data Entry > โปรแกรมอัตโนมัติใบเสนอราคา



2. เลือก Print > เลือกฟอร์ม dr_so_quotation_appv



3. ทำการ Design form > Click เลือก Column



DEMO

บริษัท ตัวอย่าง จำกัด

2571/1 ซ.รามคำแหง 75 ถ.รามคำแหง แขวงหัวหมาก เขตบางกะปิ กรุงเทพฯ 10240
โทร. 0-2739-5900 โทรสาร 0-2739-5910 เลขประจำตัวผู้เสียภาษีอากร 1234567890123

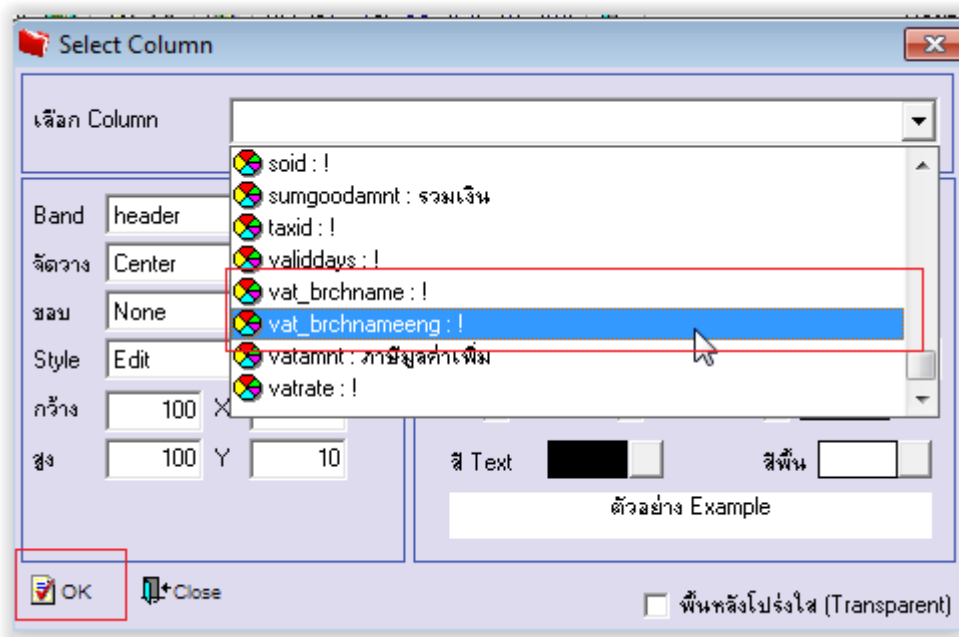
ใบอนุมัติเสนอราคา

เลขที่	QC6308-00001
วันที่	21/08/2563

ชื่อผู้ติดต่อ	วันที่กำหนดส่ง	21/08/2563
ชื่อบริษัท	ยื่นราคาภายใน (วัน)	Expire Date
โทร. 035-271-980 , 035-214-940 โทรสาร 035-271-556	จำนวนวันเครดิต	30 วัน

3.1. สาขาของลูกค้านี้ : vat_BrchName

3.2. สาขาของลูกค้านี้ Eng : vat_BrchNameeng



Select Column

เลือก Column

Band: header

จัดวาง: Center

ขอบ: None

Style: Edit

กว้าง: 100 X

สูง: 100 Y 10

สี Text: [Black]

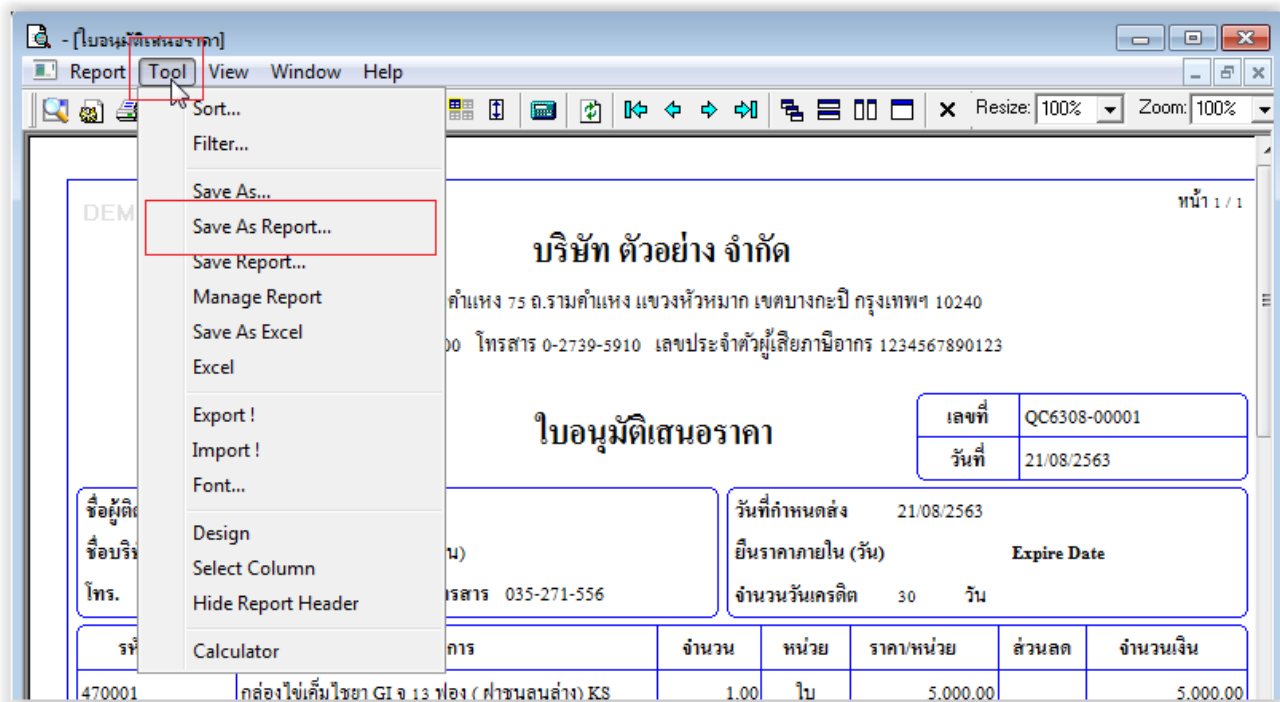
สีพื้น: [White]

ตัวอย่าง Example

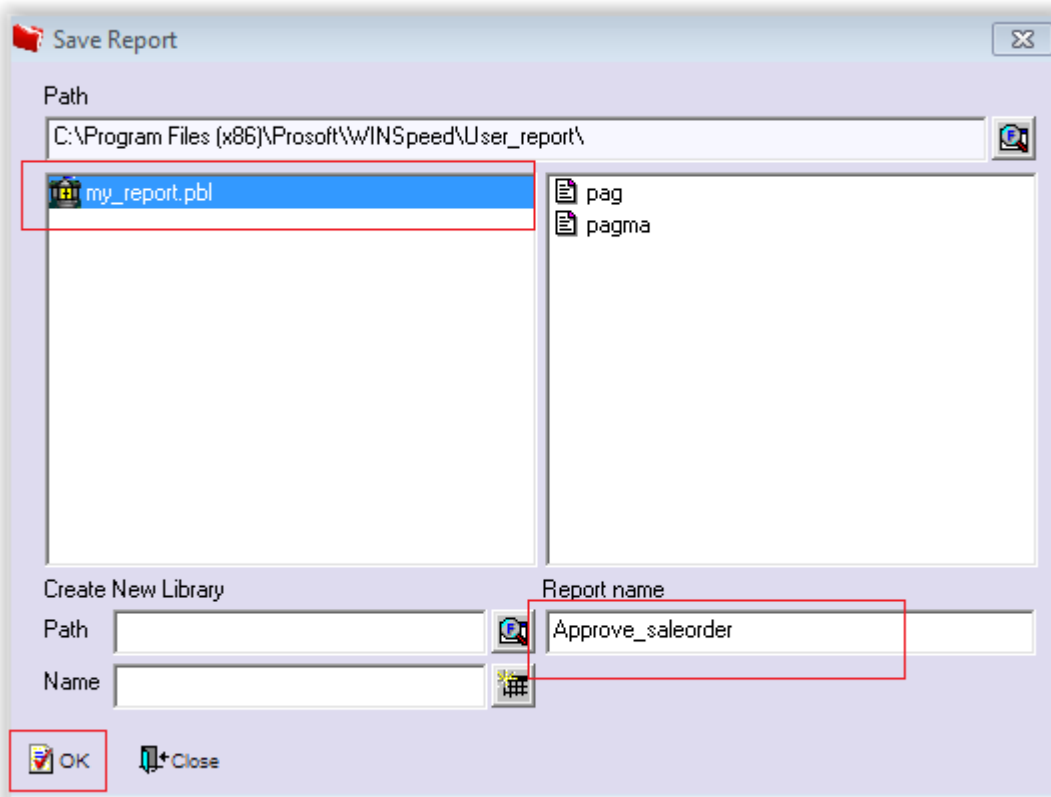
OK Close

☐ พื้นหลังโปร่งใส (Transparent)

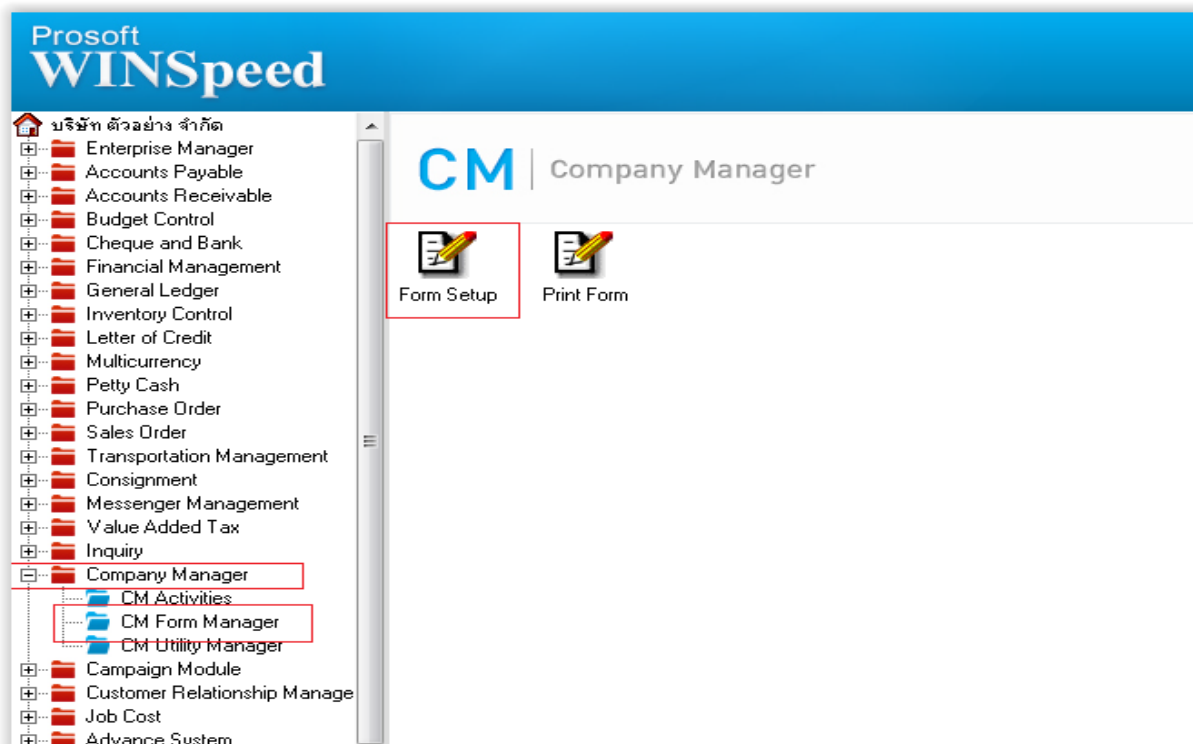
4. ทำการ Save ฟอรั่ม Tool > Save As Report...



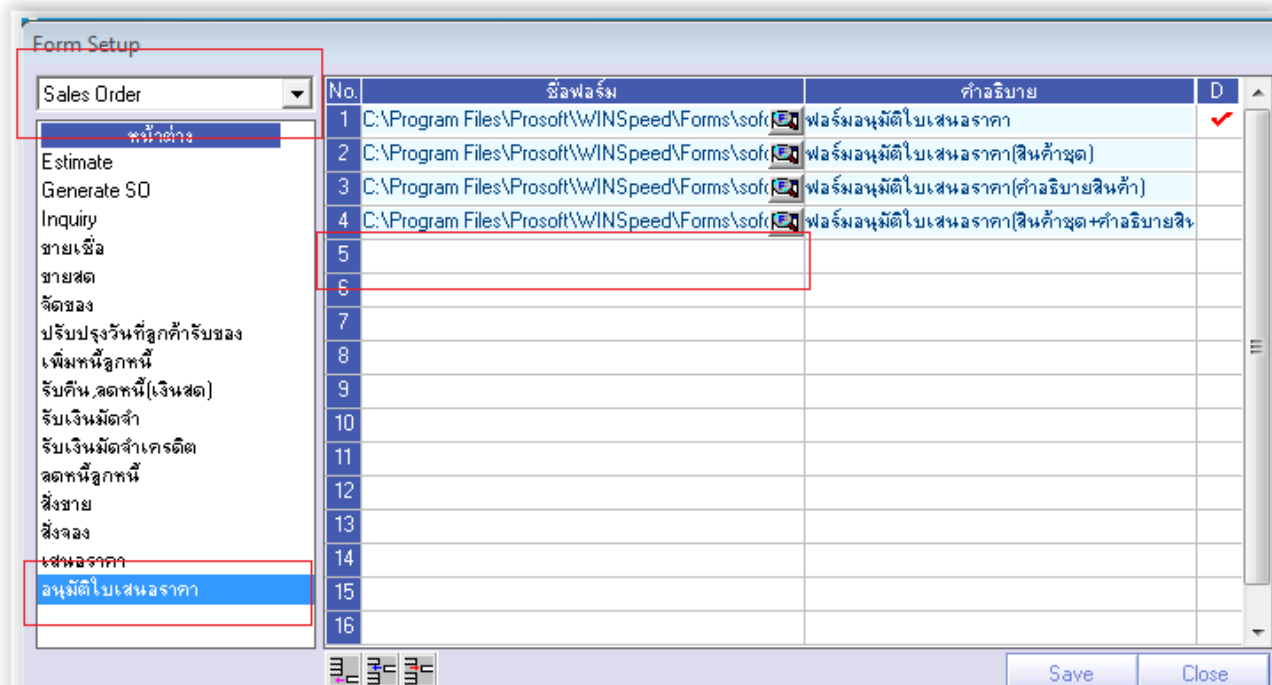
5. เลือกรายการ my_report.pbl > Approve_saleorder > OK



6. เข้าสู่ระบบ Company Manager > CM Form Manager > Form setup



7. เลือกระบบ Sales Order > อนุมัติใบเสนอราคา > เลือกการบรรทัดสุดท้าย



8. ใช้ฟอร์ม เลือกรายการ > Save form

Form Setup

Sales Order

หน้าต่าง

Estimate

Generate SO

Inquiry

ขายเชื่อ

ขายสด

จัดซื้อ

ปรับ

เพิ่ม

รับคืน

รับเงิน

รับเงิน

ลดหนี้

ส่งขาย

ส่งเงิน

เสนอ

อนุมัติ

ตัวอย่าง Form

Properties

Logo & Printer

Save

Close

No.	ชื่อฟอร์ม	คำอธิบาย	D
1	C:\Program Files\Prosoft\WINSpeed\Forms\soft	ฟอร์มอนุมัติใบเสนอราคา	✓
2	C:\Program Files\Prosoft\WINSpeed\Forms\soft	ฟอร์มอนุมัติใบเสนอราคา(สินค้าชุด)	
3	C:\Program Files\Prosoft\WINSpeed\Forms\soft	ฟอร์มอนุมัติใบเสนอราคา(คำอธิบายสินค้า)	
4	C:\Program Files\Prosoft\WINSpeed\Forms\soft	ฟอร์มอนุมัติใบเสนอราคา(สินค้าชุด+คำอธิบายสินค้า)	
5			

Set Form Popup

ฟอร์มต้นฉบับ

ใช้ฟอร์ม

☐ Default

คำอธิบาย