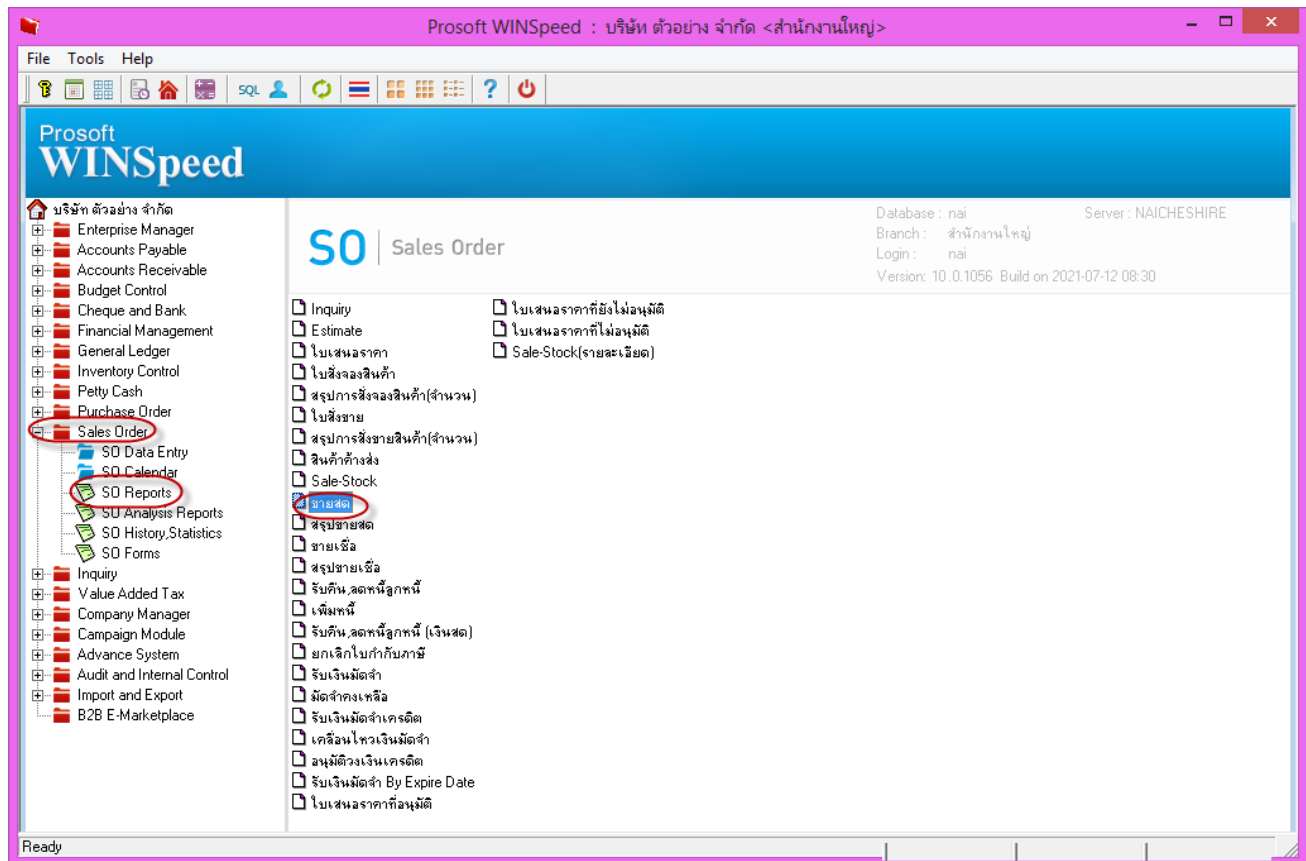


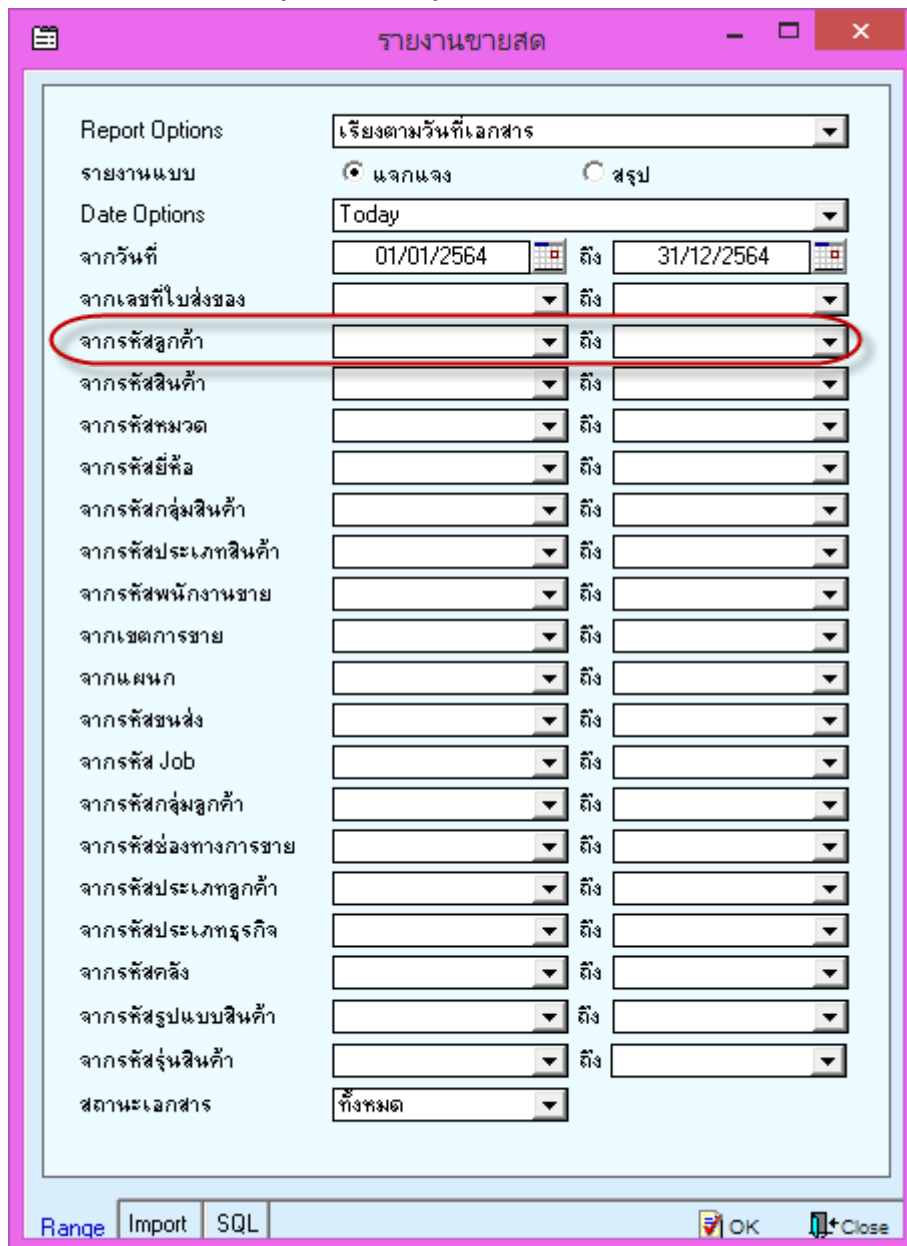
ระบบ Sales Order

- รายงานขายสด สามารถ Design เพิ่มแสดง Column รหัสลูกหนี้ได้ และเลือก Range Option จากรหัสลูกหนี้ได้

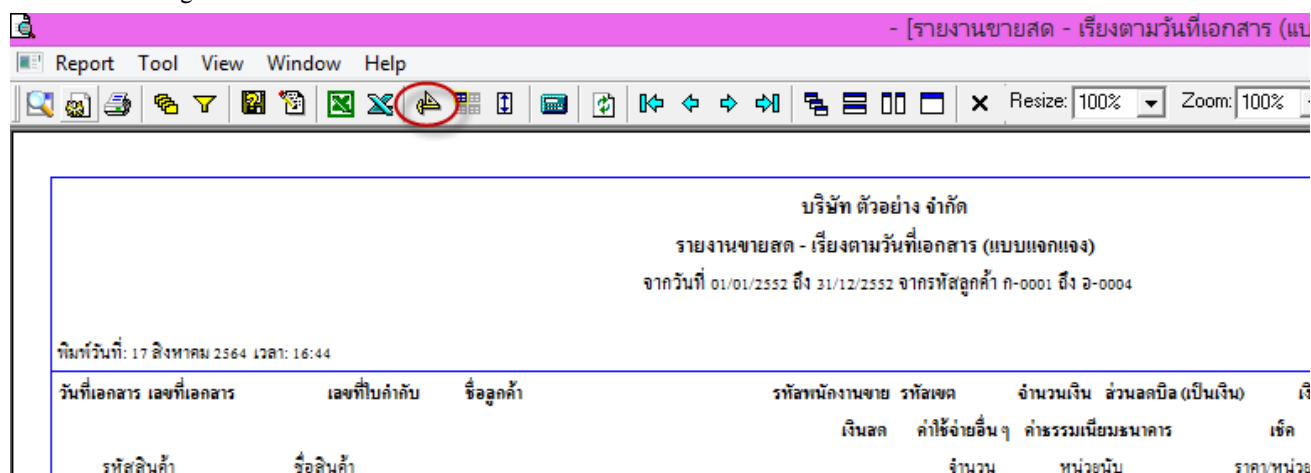
1. เข้าที่ระบบ sales order > so reports > รายงานขายสด



2.เลือก Range Option รหัสลูกค้ำที่ต้องการดูรายงาน Click > OK



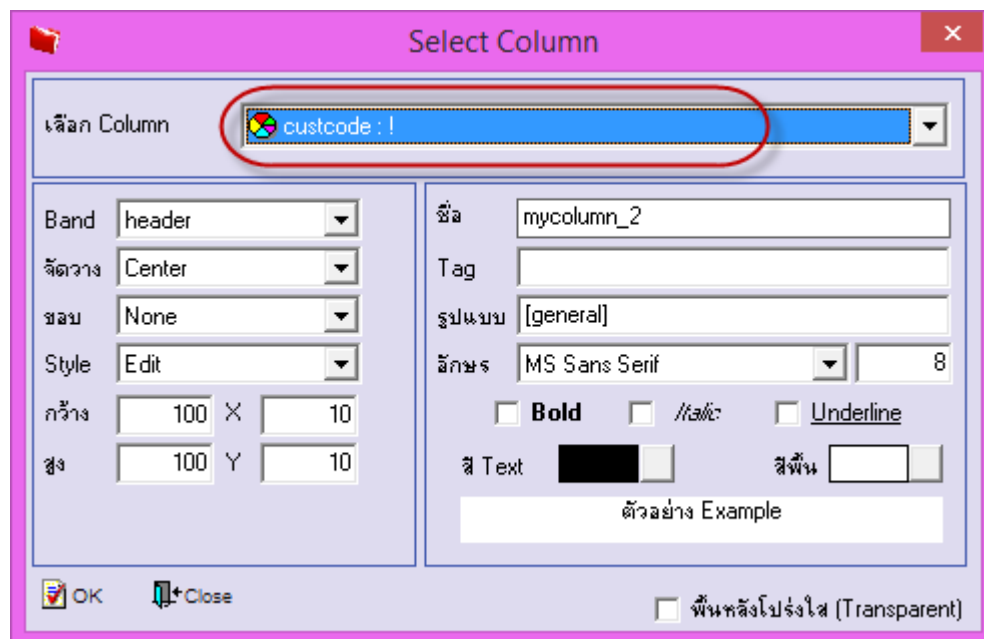
3.เลือก Icon Design



4.Click ขวา Add... > Column

วันที่: 13 กรกฎาคม 2564 เวลา: 15:08						
วันที่ใบส่งของ						
รหัสลูกค้า	ชื่อลูกค้า	วันที่ใบกำกับ	วันที่ครบกำหนด	ประเภทเอกสาร	จำนวนเงิน	รับชำระ
01/01/2552	Insert row					
	Add...					
	Edit					
	Delete					
	Design Report					
	Align Object					
	Column					
	Picture < Signature >					
DN5201-00001	DN5201-00001	15/02/2552	ขายปลีก	รวมเงิน	26,750.00	26,750.00
รวม	1	รายการ		รวมเงิน	26,750.00	26,750.00
รวม	1	ราย		รวมเงิน	26,750.00	26,750.00
16/01/2552						
ก-0002 บริษัท ควอลิตี้เซรามิก จำกัด						
BL5201-00002	BL5201-00002	15/02/2552	ขายปลีก	รวมเงิน	56,175.00	56,175.00
รวม	1	รายการ		รวมเงิน	56,175.00	56,175.00
รวม	1	ราย		รวมเงิน	56,175.00	56,175.00
20/01/2552						
ก-0003 บริษัท คอนเนกต์ เซ็น แอนด์ ซี จำกัด						
BL5201-00003	BL5201-00003	20/01/2552	ขายปลีก	รวมเงิน	50,825.00	50,825.00
รวม	1	รายการ		รวมเงิน	50,825.00	50,825.00
รวม	1	ราย		รวมเงิน	50,825.00	50,825.00
21/01/2552						
ก-0004 บริษัท คลาร์ก เอนด์ 222 (ประเทศไทย) จำกัด						
BL5201-00004	BL5201-00004	20/02/2552	ขายปลีก	รวมเงิน	26,750.00	26,750.00
รวม	1	รายการ		รวมเงิน	26,750.00	26,750.00

5.เลือก Column custcode : ! เพื่อแสดง รหัสลูกค้านี้ จากนั้นทำการจัดรูปแบบตัวอักษร ขนาดตัวอักษร ตามต้องการ ปรับตำแหน่งให้ตามต้องการ > Click OK



6. Click > Exit Design Mode เพื่อออกจากโหมด Design

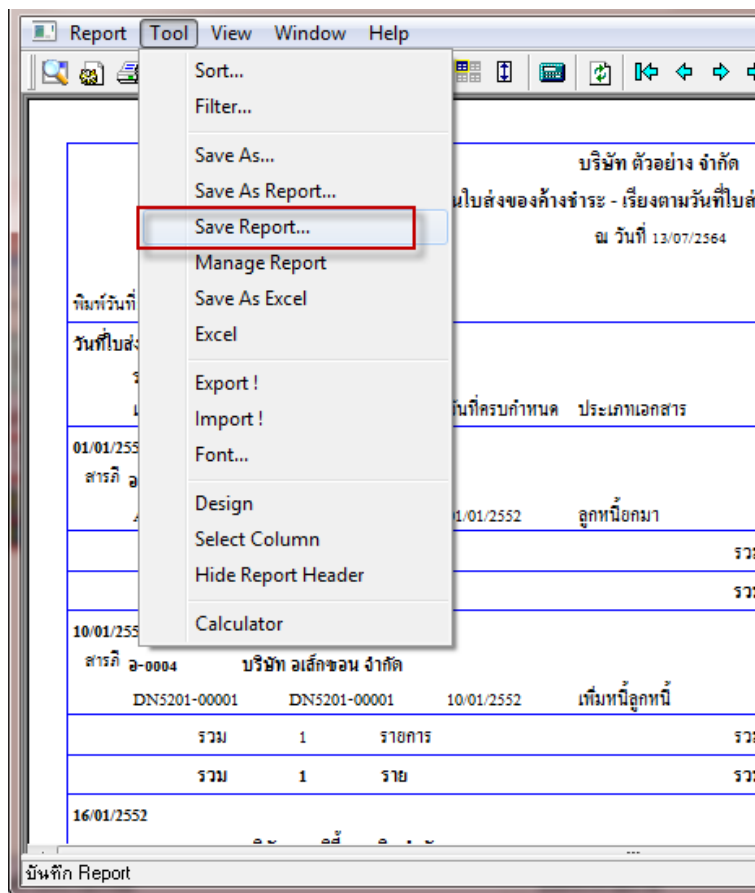
- [รายงานขายสด - เรียงตามวันที่เอกสาร (แบบแจกแจง)]

Table Exit

Resize: 100% Zoom: 100%

บริษัท ตัวอย่าง จำกัด											
รายงานขายสด - เรียงตามวันที่เอกสาร (แบบแจกแจง)											
จากวันที่ 01/01/2552 ถึง 31/12/2552 จากรหัสลูกค้า ก-0001 ถึง อ-0004											
พิมพ์วันที่: 17 สิงหาคม 2564 เวลา: 16:44											
วันที่เอกสาร	เลขที่ใบกำกับ	ชื่อลูกค้า	รหัสพนักงานขาย	รหัสเขต	จำนวนเงิน	ส่วนลดบิล (เป็นเงิน)	เงินมัดจำ	เงินก่อนภาษี	ภาษีขาย	รวม	
รหัสสินค้า	ชื่อสินค้า	จำนวน	หน่วยนับ	ราคาหน่วย	ส่วนลดสินค้า (เป็นเงิน)	จำนวนเงิน					
05/01/2552	CS5201-00001	บริษัท กรุงเทพเคสเคม จำกัด (มหาชน)	ก-0001	EMP-00001		34,100.00		34,100.00	2,387.00	36,487.00	
	IC-0006	เมล็ดธัญพืช			20.00	อัน	1,705.00			34,100.00	
รวม	1	รายการ	รวม		20.00						
รวมประจำวัน	1	รายการ	รวมเงิน		34,100.00		34,100.00	2,387.00	36,487.00		
					36,487.00						
20/01/2552	CS5201-00002	บริษัท อเล็กซาน จำกัด	อ-0004	EMP-00002		34,200.00		34,200.00	2,394.00	36,594.00	

7.เลือก Tool > Save Report...



8.เลือก Library ที่ต้องการบันทึกรายงาน > Click เลือกตามเมื่อให้ตั้งรายงานต้นฉบับ ในกรณีที่จะบันทึกสร้างรายงานใหม่ > Click Icons รูปแผ่นดิสก์ เพื่อทำการบันทึกรายงานใหม่ Click > OK

